## | 学校調査

## 9 専修学校

[I-9-1表]主要指標の推移

年	度	学 校 数		生 徒 数		教 員 数 (本務者)		1校当たりの 生徒数		本務教員1人当 たりの生徒数	
	IZ IZ		対前年 増減数		対前年 増減率		対前年 増減率		対前年 増減数		対前年 増減数
		校	校	人	%	人	%	人	人	人	人
平 成	29	65	1	15,648	$\triangle 1.3$	1,004	4.4	240.7	riangle 7.0	15.6	riangle 0.9
	30	64	$\triangle 1$	15,628	$\triangle$ 0.1	972	$\triangle$ 3.2	244.2	3.5	16.1	0.5
令 和	元	65	1	16,063	2.8	958	$\triangle 1.4$	247.1	2.9	16.8	0.7
	2	70	5	16,763	4.4	960	0.2	239.5	riangle 7.6	17.5	0.7
	3	69	$\triangle 1$	17,510	4.5	938	$\triangle 2.3$	253.8	14.3	18.7	1.2
令和	4	68	$\bigtriangleup 1$	16,977	$\triangle 3.0$	928	$\triangle 1.1$	249.7	$\triangle 4.1$	18.3	riangle0.4
玉	立.	-	_	_	-	_	-	-	-	-	-
公	立	3	0	274	5.4	45	2.3	91.3	4.6	6.1	0.2
私	立.	65	riangle 1	16,703	$\triangle 3.2$	883	$\triangle 1.2$	257.0	$\triangle 4.4$	18.9	$\triangle$ 0.4

※下記(1)~(3)の増減数・増減率は,前年度との比較である。

(1)学校数 〔I-9-1表·統計表第59表〕

学校数は68校で,1校減少している。 設置者別にみると,公立3校(同数),私立65校(1校減)となっている。

(2)生徒数 〔I-9-1表·統計表第59表·第60表〕

生徒数は16,977人で、533人(3.0%)減少している。

設置者別にみると、公立274人(14人増)、私立16,703人(547人減)となっている。

分野別では「文化・教養関係」が最も多く5,188人(構成比30.6%), 次いで「医療関係」3,470人(同20.4%), 「商業実務関係」2,495人(同14.7%)の順となっている。

学科別にみると、「看護」の1,201人(構成比7.1%)が最も多く、次いで「美容」1,093人(同6.4%)、

- 「デザイン」1,047人(同6.2%)等となっている。
- 1校当たりの生徒数は249.7人で,4.1人減少している。

教員(本務者)1人当たりの生徒数は18.3人で、0.4人減少している。

(3)教員数(本務者) [I-9-1表·統計表第59表]

教員数(本務者)は928人で, 10人(1.1%)減少している。

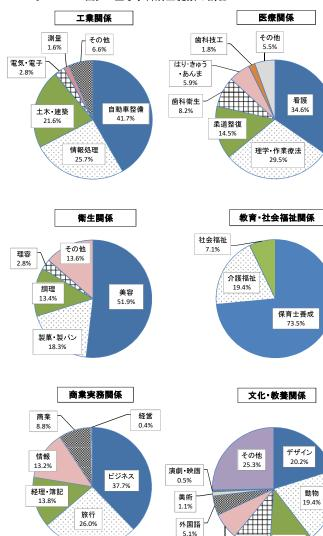
設置者別にみると、公立45人(1人増)、私立883人(11人減)となっている。

〔I-9-1図〕 分野別生徒数の割合

■工業関係	■農業関係	□医療関係	◎衛生関係	∞教育·社会福祉関係	□商業実務関係	■服飾·家政関係	□文化·教養関係
	100 100 100	A CONTRACTOR OF THE				- We way - Shi way too by	

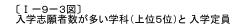
(年度)									(単位:%)
平成25	11.4	0.6	21.7	9.7	8.8	14.4	1.5	31.8	
26	11.8	0.6	21.0	10.7	8.9	14.5	1.4	31.1	
27	11.6	0.6	22.1	10.8	9.0	16.9	1.3	27.8	<b></b>
28	12.0	0.6	21.2	10.8	8.3	17.5	1.2	28.3	
29	12.5	0.6	21.7	10.6	7.7	17.4	0.9	28.5	
30	13.1	0.6	21.5	10.4	7.5	15.6	0.9	30.5	
令和元	13.5	0.6	21.4	10.1	7.2	15.8	0.9	30.5	
2	13.6	0.6	20.8	10.5	7.5	15.5	0.9	30.7	
3	14.0	0.5	19.9	11.4	7.5	15.4	1.1	30.3	
4	13.7	0.6	20.4	12.4	6.6	14.7	1.1	30.6	
0	% 10%	6 20	% 30	% 40%	50%	60%	70%	80%	90% 100%

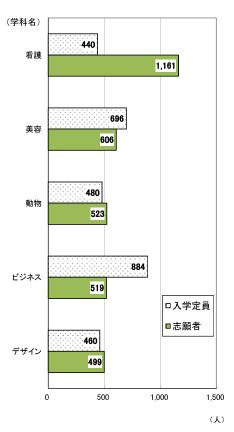
〔I-9-2図〕 主な学科別生徒数の割合



5.1%

音楽 7.0%





スポーツ 9.9% 法律行政 11.6%

11.6%

9.9%